

Muse@home

Kreativ mit dem
JUNGEN MUSEUM IM KUNSTQUARTIER HAGEN

Überall, wo man hinschaut – TIERE!

Vor der Haustür ist Einiges los. Geh doch mal raus auf Entdeckungsreise.

Nimm Dir eine Tasche oder einen kleinen Rucksack und pack ein paar Dinge ein:

- einen Bleistift, Buntstifte und einen kleinen Malblock
- einen Fotoapparat oder ein Smartphone
- falls vorhanden: eine Lupe



Draußen in der Natur hört man viele ungewöhnliche Laute und Geräusche.

Schließe die Augen und horche. Woher kommt das Gehörte? Mach die Augen wieder auf und schaue hin.

Vielleicht kannst Du ein Foto machen – ein Vogel ist jedoch schnell weggeflogen und ein Eichhörnchen rasch hinter einem Ast verschwunden. Aber schau noch mal genauer hin, was da so krabbelt ...

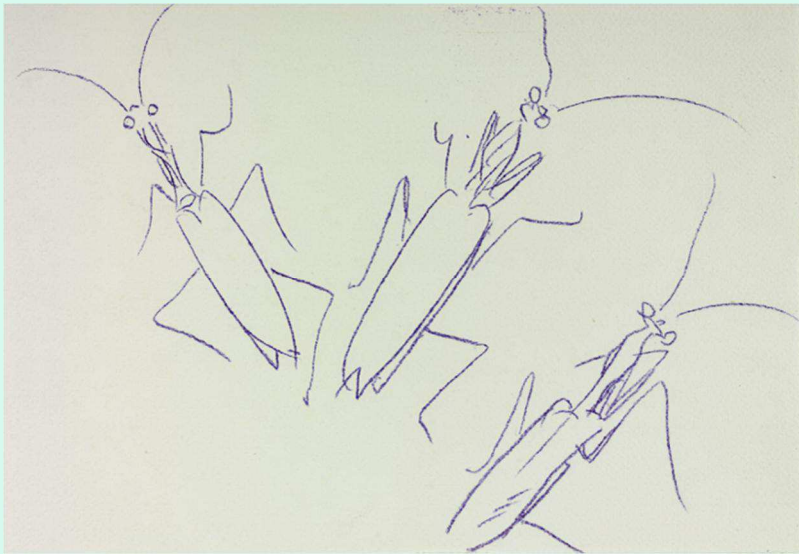
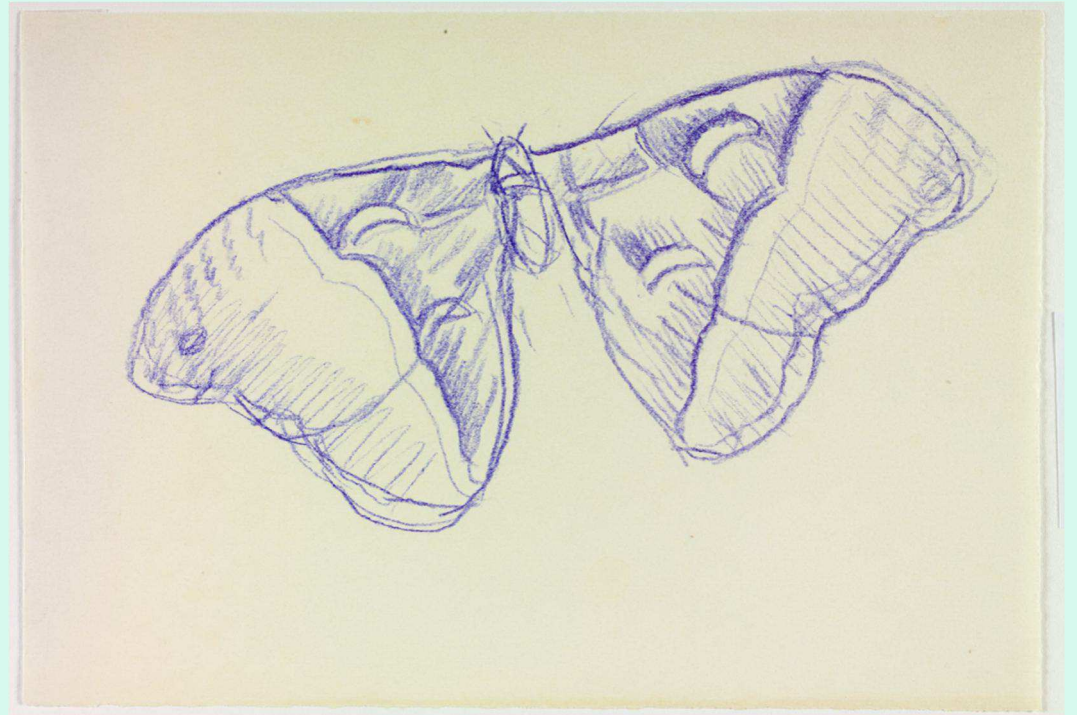


...eine Spinne



oder ein Maikäfer...

Oder erstelle eine schnelle Zeichnung. Mit einer Lupe kannst Du noch mehr feine Einzelheiten erkennen.



**Machen Spinnen, Schmetterlinge oder Käfer Geräusche?
Genau, die meisten hört man kaum oder gar nicht.**




Bienen summen, wenn sie fliegen. Das Geräusch entsteht durch die bewegten Flügel. Ist die Biene aufgeregt, klingt der Ton hoch und dann heißt es Vorsicht vor dem Stachel!



Und Vögel zwitschern...


Hör' genau hin, jede Vogelart singt anders.

Zurück zu Hause einfach mal die Phantasie spielen lassen: denke Dir Tiere aus und bringe sie farbig aufs Papier.




Übrigens: die kleinen Zeichnungen hier sind von
einem Künstler und er heißt

Christian Rohlfs



Im Osthaus Museum kann man viele Bilder
von ihm sehen.



Und im Museum gibt es Workshops. Da kannst Du beispielsweise herausfinden, wie Du Dein Bild drucken kannst.

Wenn Du Lust hast, dann schau doch mal, wann der nächste Workshop stattfindet und melde Dich an!

Guck hier: <http://www.osthausmuseum.de/web/de/common/kalender/kalender.html>

